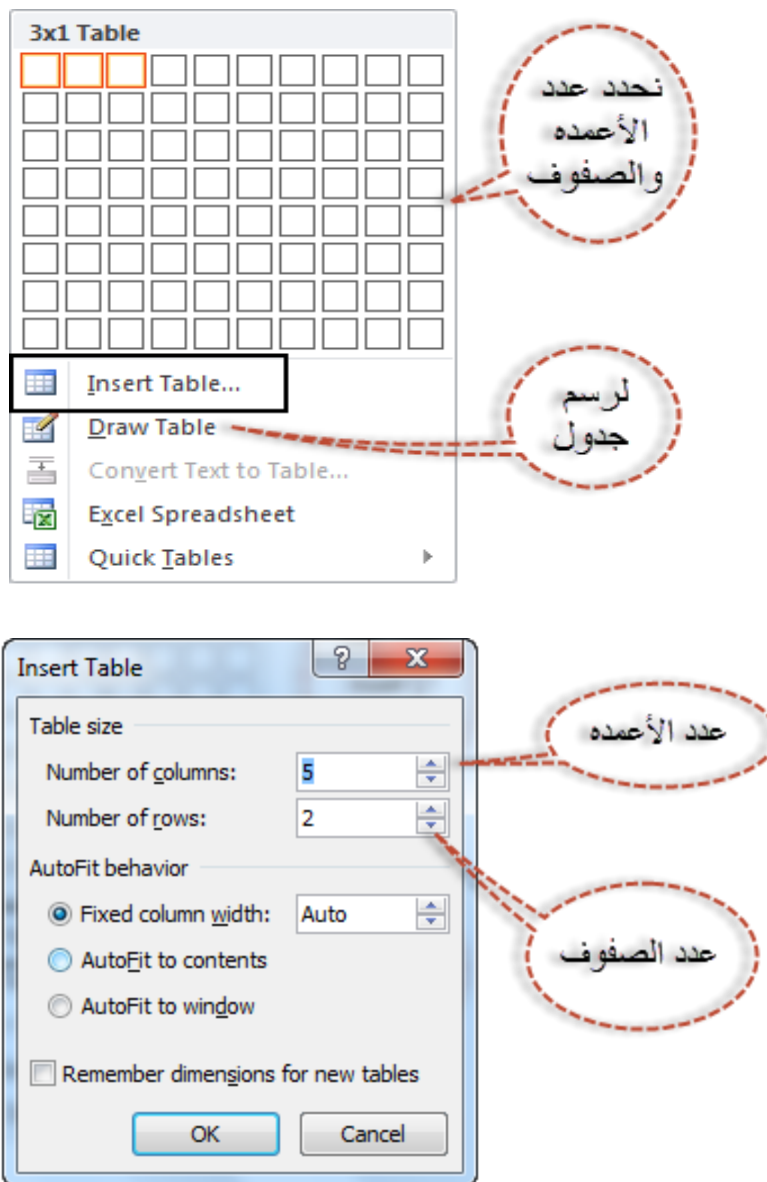


الجدول Tables

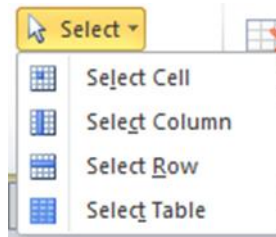
• إضافة جدول Insert Table

من لوحة الأدوات ادراج Insert ومجموعة الأدوات جدول Table نضغط على القائمة جدول Table ونحدد عدد الأعمدة والصفوف او نضغط على ادراج Insert ثم جداول Tables ليظهر لنا المربع الحواري ادراج جدول Insert table.



• تحديد عمود / صف / خلية / جدول

من لوحة الأدوات **تخطيط Layout** ومجموعة الأدوات **جدول Table** نضغط على القائمة **ادراج Insert**.



• تطبيق اساليب التنسيق على الجدول Table Style

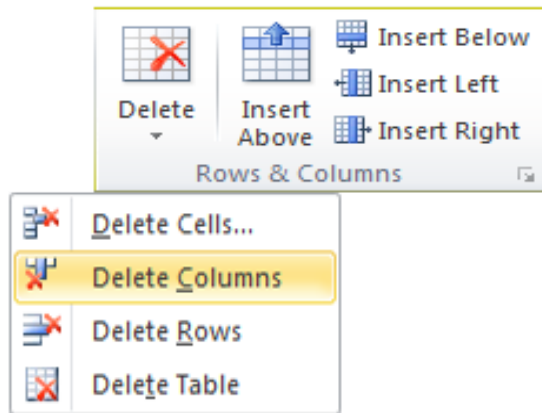
- ١- تحديد الجدول المراد تطبيق التنسيق عليه.
- ٢- من لوحة الأدوات **تصميم Design** ومجموعة الأدوات **تنسيق جدول Table Styles** نختار التنسيق المناسب.

• لتعديل اطارات الجدول

- ١- نحدد الجدول او الجزء المراد تعديل حدوده.
- ٢- من لوحة الأدوات **تصميم Design** ومجموعة الأدوات **رسم حدود Draw Border**.



• حذف أو إدراج صف / عمود



١- نحدد الجدول المطلوب التعديل عليه.

٢- من لوحة الأدوات **تخطيط Layout** ومجموعة الأدوات **صفوف واعمدة Rows & Columns**.

a. للحذف نضغط على القائمة **حذف Delete** ونختار **خلية Cell** لحذف الخلايا المحددة أو **عمود Column** لحذف الأعمدة المحددة أو **صفوف Rows** لحذف الصفوف المحددة أو **جدول Table** لحذف الجدول بالكامل.

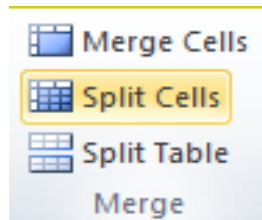
b. لإضافة صف أعلى الصف المحدد نضغط على **إدراج صف للأعلى Insert Above**

c. لإضافة صف أسفل الصف المحدد نضغط على **إدراج صف للأسفل Insert Below**

d. لإضافة عمود على يسار العمود المحدد نضغط على **إدراج عمود لليسار Insert Left**

e. لإضافه عمود على يمين العمود المحدد نضغط على **إدراج عمود لليمين Insert Right**

• دمج وتقسيم الخلايا Merge & Spilt Cell



١- لدمج أكثر من خلية مع بعضهما: -

- نحدد الخلايا ومن لوحة الأدوات **تخطيط Layout** ومجموعة الأدوات **دمج Merge** نضغط على **دمج خلايا Merge Cells**

٢- لتقسيم خلية إلى أكثر من خلية: -

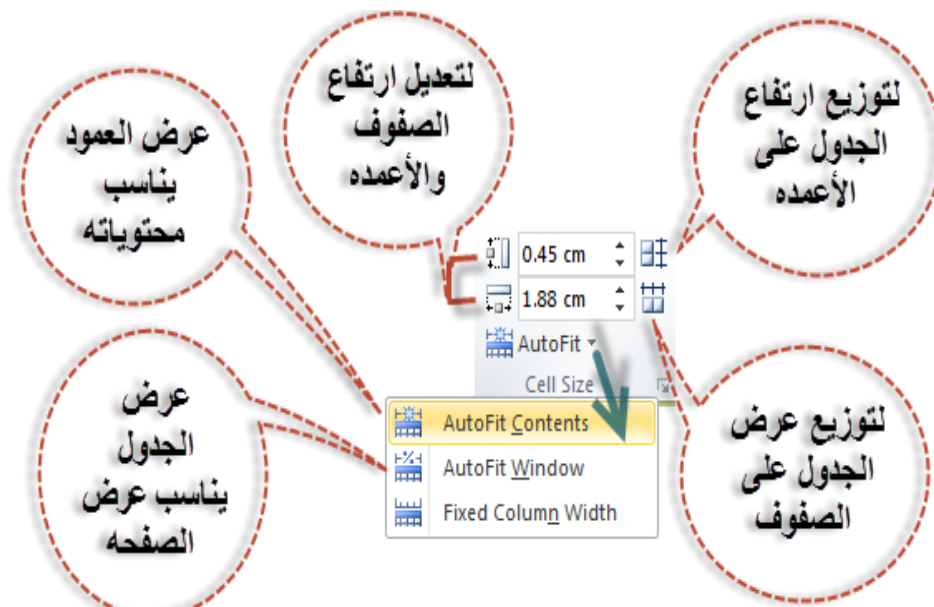
- نضغط داخل الخلية ومن لوحة الأدوات **تخطيط Layout** ومجموعة الأدوات **دمج Merge** نضغط على **تقسيم الخلايا Split Cells** فيظهر مربع حوار **تقسيم خلية Split Cell** نكتب عدد الأعمدة والصفوف ثم نضغط **موافق OK**.

٣- لتقسيم الجدول: -

- نحدد الصف بداية الجدول الجديد ومن لوحة الأدوات **تخطيط Layout** ومجموعة الأدوات **دمج Merge** نضغط على **تقسيم جدول Split table**.

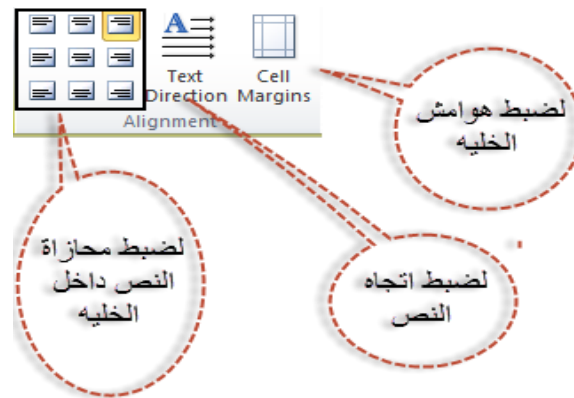
• تعديل حجم ارتفاع الأعمدة والصفوف والخلايا

من لوحة الأدوات **تخطيط Layout** ومجموعة الأدوات **حجم الخلية Cell Size**.



• محاذاة النص داخل الخلية Alignment

من لوحة الأدوات تخطيط Layout ومجموعة الأدوات محاذاة Alignment



• المربع الحواري خصائص الجدول Table Properties

